

INSERIMENTO ONLINE DEI CREDITI FPC E AUTOCERTIFICAZIONE

Il presente documento contiene le istruzioni per:

- A) la consultazione del proprio Estratto conto formativo
- B) l'inserimento online dei crediti formativi
- C) la predisposizione del documento da allegare all'autocertificazione contenente la lista dei crediti inseriti

ACCESSO AREA RISERVATA

Entrare nella propria area riservata dal portale Formazione.

L'accesso all'area può avvenire tramite il sito dell'Ordine www.odcec-busto.it

- a) cliccando "Area riservata" sul sito dell'Ordine, digitando le proprie credenziali del sito dell'Ordine, cliccando "Login", cliccando "Collegati al calendario FPC";
oppure
- b) cliccando "Formazione", "Portale Formazione", inserendo le credenziali Utente e Password del portale ISI Formazione, cliccando "Entra".

Si presenterà una maschera simile alla seguente

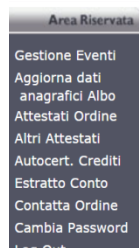
Data Inizio	Evento	Dettagli	Stato	Iscrizioni aperte	Promemoria evento	Canc.	Att. Pres.
05/03/2019	Bilancio d'esercizio. Le novità dei principi contabili e il calcolo delle imposte	Allegati	OK	dal 11/02/2019 al 03/03/2019			
31/01/2019	Telefisco 2019	Allegati	OK	dal 16/01/2019 al 30/01/2019		---	

A) CONSULTAZIONE DELL'ESTRATTO CONTO

Cliccare su "Estratto conto"

[/file/elenca_estrattoconto.asp](#)

Cliccare su "Triennio 2017 – 2018 – 2019"



Gestione estratti conto

Nome periodo pubblicazione

[Biennio 2014 - 2015](#)

[Singolo anno 2016](#)

[Triennio 2017 - 2018 - 2019](#)

Data inizio

01/01/2014

01/01/2016

01/01/2017

Data fine

31/12/2015

31/12/2016

31/12/2019



Verrà quindi scaricato il file in formato PDF contenente l'Estratto Conto formativo con i crediti formativi risultanti alla Segretaria.

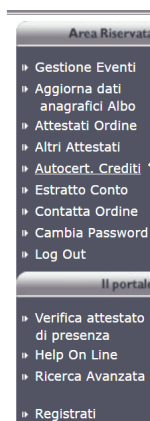
B) INSERIMENTO DEI CREDITI FORMATIVI ANNO 2018

PROCEDURA VALIDA SOLO NEL CASO IN CUI SI INTENDA INTEGRARE L'ESTRATTO CONTO

Si consiglia di tenere a portata di mano la documentazione relativa agli eventi da autocertificare ovvero l'eventuale elenco personale degli eventi ai quali si è partecipato al fine di evitare il logoff automatico dalla sessione di inserimento per termine del tempo a disposizione per la compilazione del modulo.

La procedura prevede l'inserimento di un evento alla volta.

Cliccare su Autocertificazione Crediti



Cliccare su Autocertifica credito



Autocertificazione crediti formativi

Autocertifica credito

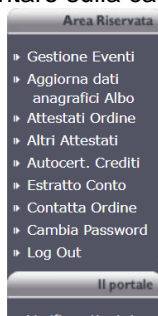


Elenco autocertificazioni inserite

Stampa elenco

Si apre la il modulo di inserimento del singolo evento formativo

Spuntare sulla casella a fianco di "Dichiara ..."



Dichiarazione sostitutiva di certificazione

(art. 46 del Decreto del Presidente della Repubblica 28 dicembre 2000, n. 445, Testo unico delle disposizioni legislative e regolamentari in materia di documentazione amministrativa)

Il sottoscritto dott./rag. [redacted] iscritto al n. [redacted] sez. **A**, nell'albo dell'**Ordine dei Dottori Commercialisti e degli Esperti Contabili di Busto Arsizio**, ai sensi dell'art. 46 del D.P.R. 28 dicembre 2000, n. 445

☐ **Dichiara**, ai sensi dell'art. 46 del D.P.R. 28 dicembre 2000, n. 445, di aver svolto la seguente attività formativa



Campo Data Credito

Inserire la data dell'evento. Se l'attività formativa non ha una data specifica, indicare il 31/12 dell'anno di riferimento 2018 (Esempi: Docenza universitaria / Pubblicazione tecnica / ecc...)

Log Out

Il portale

Verifica attestato di presenza

Help On Line

Ricerca Avanzata

Registrati

Contattaci

Chi Siamo

Home Page

Ricerca

Categoria: qualsiasi

Ordine/Collegio Tutti

Costo qualunque

Eventi FAD non filtrare

Corsi specialistici non filtrare

Dal: 28 02 18

Cerca >

☒ **Dichiara, ai sensi dell'art. 46 del D.P.R. 28 dicembre 2000, n. 445, di aver svolto la seguente attività formativa**

Data credito

Se l'attività formativa non ha una data specifica, indicare il 31/12 dell'anno di riferimento. (Esempi: Docenza universitaria / Pubblicazione tecnica / ecc...)

Tipo attività formativa

Titolo

Ente organizzatore

☐ Ordine / Collegio / Consiglio Nazionale

Categoria

Circonscrizione

☐ Altro Ente

Totale crediti conseguiti, validi ai fini FPC

Partecipazione (facoltativa)

Ore di presenza

Minuti di presenza

Note

☐ Accetto le note descrittive del servizio e dichiaro di aver preso visione dell'informativa

[Note descrittive del servizio e Privacy](#)

Data di invio dell'autocertificazione: 26/02/2019

Campo Tipo attività formativa

Selezionare alternativamente:

- "partecipazione ad evento formativo" per gli eventi formativi tipo corsi, convegni, master, seminari, etc
- "Corsi e-learning" per i crediti conseguiti tramite corsi e-learning
- un'attività delle lettere da a) a q) per le "attività particolari" che consentono l'acquisizione di crediti formativi

Partecipazione ad evento formativo

Corsi E-Learning (che NON utilizzano tecnologie di identificazione biometrica)

Corsi E-Learning (che utilizzano tecnologie di identificazione biometrica)

a) Relazioni agli eventi formativi approvati dal Consiglio Nazionale

b) Relazioni nelle scuole e nei corsi di formazione per praticanti approvate dal Consiglio Nazionale

c) Moderatore agli eventi formativi approvati dal Consiglio Nazionale

d) Pubblicazioni di natura tecnico-professionale su argomenti compresi nell'elenco delle materie oggetto delle attività formative

e) Docenze presso Università nelle materie comprese nell'elenco delle materie oggetto delle attività formative

f) Docenze annuali presso istituti tecnici ed enti equiparati nelle materie comprese nell'elenco delle materie oggetto delle attività formative

g) Partecipazione alle commissioni per gli esami di Stato per l'esercizio della professione di dottore commercialista e di esperto contabile e per l'esame per l'iscrizione

h) Partecipazione alle commissioni di studio e gruppi di lavoro del Consiglio Nazionale, degli Ordini territoriali e loro Fondazioni

i) Partecipazione ai gruppi di lavoro e alle commissioni di studio degli organismi nazionali e internazionali cui aderisce il Consiglio Nazionale

l) Partecipazione alle commissioni ministeriali e parlamentari, nazionali o europee

m) Partecipazione alle commissioni degli organi di governo dei Comuni, delle Province e delle Regioni

n) Partecipazione alle assemblee degli Ordini territoriali per l'approvazione del bilancio preventivo e consuntivo

o) Superamento esami corsi universitari e master (Italia/Estero) in materie dell'Elenco materie oggetto delle att. Form.; gli esami suddetti devono attribuire CFU

p) Partecipazione ad eventi formativi non accreditati, organizzati da Università, Autorità indipendenti, altre Istituzioni pubbliche aventi ad oggetto materie prof

q) Partecipazione a comitati scientifici o editoriali di Associazioni/organizzazioni costituite dagli Ordini territoriali o dal Consiglio Nazionale

Codice evento

E' un campo obbligatorio con l'eccezione delle "attività particolari"

A fianco del campo è presente un link <https://ricerca.commercialisti.it/ricercaeventifpc> che permette di accedere all'elenco degli eventi accreditati dal CNDCEC

Tipologia crediti

Spuntare, alternativamente:

- "I crediti formativi conseguiti sono tutti della **stessa tipologia**" se i crediti che si stanno autocertificando NON rilevano ai fini né della revisione legale, né della revisione degli enti locali, né delle materie obbligatorie, né della SAF;
- "I crediti formativi conseguiti sono divisi su **tipologie differenti**" se i crediti che si stanno autocertificando rilevano ai fini o della revisione legale, e/o della revisione degli enti locali, e/o delle materie obbligatorie, e/o della SAF.

Nel caso in cui gli stessi crediti rilevino per più ambiti (esempio: sia per la revisione legale e sia per la revisione degli enti locali) è possibile spuntare più tipologie di crediti.

Esempio.

Partecipazione ad un evento di 6 ore che ha dato diritto a 6 crediti FPC di cui:

- per 4 ore: 4 crediti rilevano ai fini della Revisione Legale (gruppo C) e, contestualmente, delle materie obbligatorie;
- per altre 2 ore: 2 crediti rilevanti ai fini dell Revisione Legale (gruppo A)

Il modulo andrà compilato come segue:

Totale crediti conseguiti, validi ai fini FPC

6

Suddividere i crediti come indicato da chi ha svolto l'evento

(E' possibile indicare fino a 3 tipologie di crediti)

Indicare numero e tipologia dei crediti

Crediti

4

- ☐ Crediti **caratterizzanti** MEF (Materie **gruppo A**)
- ☐ Crediti **NON caratterizzanti** MEF (Materie **gruppo B**)
- ☒ Crediti **NON caratterizzanti** MEF (Materie **gruppo C**)
- ☒ Crediti CNDCEC **materie obbligatorie**
- ☐ Crediti per **Revisori Enti Locali** (C.7 BIS)
- ☐ Crediti per **Scuole di Alta Formazione**
- ☐ **Altri crediti** validi ai fini FPC (diversi dalle tipologie precedenti)

Codici materia CNDCEC (Nel caso si desideri indicare più codici, separarli da virgola)

Esempio: A.2, B.1.49, D.4.6

Codici materia MEF (Nel caso si desideri indicare più codici, separarli da virgola)

Esempio: C.2.3, C.7bis

Indicare numero e tipologia dei crediti

Crediti

2

- ☒ Crediti **caratterizzanti** MEF (Materie **gruppo A**)
- ☐ Crediti **NON caratterizzanti** MEF (Materie **gruppo B**)
- ☐ Crediti **NON caratterizzanti** MEF (Materie **gruppo C**)
- ☐ Crediti CNDCEC **materie obbligatorie**
- ☐ Crediti per **Revisori Enti Locali** (C.7 BIS)
- ☐ Crediti per **Scuole di Alta Formazione**
- ☐ **Altri crediti** validi ai fini FPC (diversi dalle tipologie precedenti)

Terminato l'inserimento del singolo evento, come sotto riportato

- spuntare l'accettazione della privacy
- e cliccare su Invia autocertificazione per inoltrare i dati alla Segreteria.



☒ Accetto le note descrittive del servizio e dichiaro di aver preso visione dell'informativa

[Note descrittive del servizio e Privacy](#)

Data di invio dell'autocertificazione: 26/02/2019

  Invia autocertificazione

[Perso la password? Domande? Clicca qui!](#) - [Cookie Policy](#) - [Note descrittive del servizio e Privacy](#)
 © 2003 - 2019 Visura SPA - Società soggetta alla direzione e coordinamento di Tinexta S.p.A. - C.F./P.IVA 05338771008

Per inserire nuovi eventi procedere come da punto "B) inserimento crediti formativi anno 2018" di cui alle presenti istruzioni.

C) PREDISPOSIZIONE DOCUMENTO DA ALLEGARE ALL'AUTOCERTIFICAZIONE

Nell'area "autocert. crediti" comparirà l'elenco dei crediti inseriti.



Se si fossero inseriti dei crediti errati è data la possibilità di eliminare l'inserimento cliccando su "elimina"

Per essere validati dalla Segreteria, i crediti formativi inseriti devono essere autocertificati a norma di legge.


Ciò avviene:

- 1) stampando l'elenco dei crediti inseriti (come sotto illustrato);
- 2) firmando **OGNI PAGINA** stampata;
- 3) presentando alla segreteria l'autocertificazione con allegato l'elenco firmato secondo le modalità indicate nella comunicazione della segreteria relativa all'autocertificazione e, cioè:
 - consegna direttamente a mano della Segreteria negli ordinari orari di apertura, con copia della carta d'identità in corso di validità;
 - invio a mezzo posta raccomandata (con allegata fotocopia della carta d'identità in corso di validità);
 - invio a mezzo di PEC all'indirizzo PEC dell'Ordine ordine.pec@odcecbusto.it con allegati i due documenti (elenco dei crediti da te inseriti online e l'autocertificazione) firmati digitalmente.


La stampa dei crediti inseriti avviene cliccando su Stampa elenco (nell'area "autocert. crediti")











Autocertificazione crediti formativi

 Autocertifica credito

Elenco crediti formativi autocertificati

 Stampa elenco

Inviata	Esito	Titolo	Anno	CFP	
04/02/2019		Transfer Pricing and latest BEPS Project developments - Prezzi di trasferimento e gli ultimi sviluppi del progetto Beps 	2018	5	 Elimina
04/02/2019		2° Forum Nazionale dei Dottori Commercialisti ed Esperti Contabili 	2018	4	
04/02/2019		docenza universitaria presso LIUC 	2018	2	

Quindi scegliere il periodo per il quale si desidera stampare l'elenco dei crediti da autocertificare: per l'anno 2018 cliccare su "Stampa autocertificazioni 2018".

Autocertificazione crediti formativi

Stampa elenco autocertificazioni

Stampa autocertificazioni 2019

Stampa autocertificazioni 2018

Oppure, scegli il periodo:

Dal al

Stampa autocertificazioni periodo selezionato

Annulla

Verrà generato un file PDF con l'elenco dei crediti da autocertificare simile al seguente:

Professionista: [REDACTED]

Data di stampa: 26/02/2019

Elenco crediti formativi autocertificati

Data	Cod.CN	Ev. part.	Titolo	Ente	CFP
05/04/2018	139284		Transfer Pricing and latest BEPS Project developments - Prezzi di trasferimento e gli ultimi sviluppi del progetto Beps	Dott. Commercialisti, Esperti Cont. Milano	5 cfp (Cod.mat.ODCEC D.7.35)
06/06/2018	139403		Dichiarazione di successione telematica e domanda di voltare catastali	Dott. Commercialisti, Esperti Cont. Varese	2 cfp (Mat.obbl. - Cod.mat.ODCEC B.1.8)
24/09/2018	143152		2° Forum Nazionale dei Dottori Commercialisti ed Esperti Contabili	Dott. Commercialisti, Esperti Cont. Milano	4 cfp (Mat.obbl. - Cod.mat.ODCEC A.1.1)
06/11/2018	123456		Revisione legale	Mef	4 cfp (RLA)
31/12/2018		e)	docenza universitaria presso LIUC	Università Liuc	2 cfp

Firma per esteso e leggibile

Firmare OGNI PAGINA e procedere con la presentazione alla Segretaria come da lettera inviata dall'Ordine.

Effettuare il logout come da prassi.